

## **Методические рекомендации по переходу на новую схему планирования 223-ФЗ.**

### **(Выгрузка планов из РМИС в ЕИС)**

#### **Важно:**

После перехода на новую схему планирования и в процессе дальнейшей работы нельзя вносить любые изменения в план-закупок непосредственно в личном кабинете ЕИС. Работа по изменению планов должна производиться в РМИС и выгружаться в виде готового документа в личный кабинет ЕИС для публикации

Порядок действий по переходу на новую схему планирования:

Для начала необходимо убедиться, что в АЦК загружена из ЕИС самая актуальная опубликованная редакция плана закупок. Номер редакции и дата размещения плана в ЕИС должны совпадать с версией плана и Датой публикации в РМИС.

В противном случае необходимо через службу технической поддержки РМИС (<https://sd.72to.ru>) решить вопрос о загрузке последней версии плана закупок в РМИС.

Открываем на редактирование последнюю версию ЭД План закупок.

На вкладке «Общая информация»:

- Заполняем поле «ОКТМО ППО» необходимым значением.
- Проверить заполнено ли поле «ОКОПФ». Если оно пустое, следует написать обращение в службу технической поддержки РМИС, для заполнения

данного значения в справочнике «Организации». После этого можно обновить поле «ОКОПФ» значением из справочника при помощи кнопки

- Заполняем поле «Выбрать адрес из» значением «ОКАТО (Территории)»
- Исправляем поле «Адрес» необходимым значением
- В поле «Код» выбираем значение «71000000000 Тюменская область (223-ФЗ)». Важно заполнить поле «Код» строго после кода «Адрес» так как поле «Адрес» становится неактивным.

План закупок № 4 от 09.02.2021 — изменение

Общая информация    Закупки    Свойства

**Общая информация**

Номер: 4  
Дата: 09.02.2021  
Год: 2021  
Заказчик: государственное автономное учреждение здравоохранения Тюменской области "Городская поликлиника №4"  
Владелец: государственное автономное учреждение здравоохранения Тюменской области "Городская поликлиника №4"  
План закупок по 223-ФЗ: ☒  
Примечание:  
Дата утверждения: 19.02.2021  
Дата публикации:  
Версия плана: 8  
Реестровый номер плана закупок: 2200495190  
Вид плана закупок: План закупки товаров (работ, услуг)  
Период действия плана: 01.01.2021 по: 31.12.2021

**Сведения о заказчике**

ИНН: 7202100138  
КПП: 720301001  
Полное наименование: государственное автономное учреждение здравоохранения Тюменской области "Городская поликлиника №4"  
ОКОПФ: 75201 Государственные автономные учреждения субъектов Российской Федерации  
ОКФС: 13 Собственность субъектов Российской Федерации  
ОКПО: 57420182  
ОКТМО ППО: 71701000001 город Тюмень  
ОКТМО: 71701000 город Тюмень  
Страна: Россия  
Индекс:  
Выбрать адрес из: ОКАТО (Территории)  
Код: 71000000000 Тюменская область (223-ФЗ)  
Адрес: ул. Максима Горького ул, 39  
Телефон:

На вкладке «Свойства»:

- Убираем галку «Документ загружен из ЕИС»

- Нажимаем «Ок»
- Выполняем действие «Внести изменения»

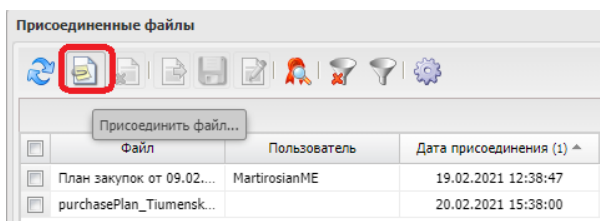
Текущий ЭД «План закупок 223-ФЗ» перейдет в статус «Изменение плана». Сформируется еще один ЭД «План закупок 223-ФЗ» в статусе «новый», дальнейшие действия по переходу на новую схему необходимо осуществлять именно с ним.

Во-первых, необходимо на вкладке «Свойства» заполнить поле «Основание внесения изменений» (например «Синхронизация с РМИС»)

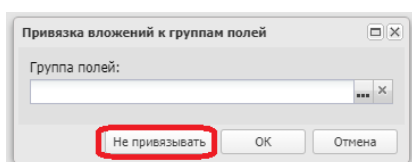
Во-вторых, при необходимости (если при работе по старой схеме заказчик прикладывал файл к плану закупок в ЕИС), можно приложить файл с печатной версией плана закупок. Для этого нажимаем на кнопку «Присоединенные файлы».



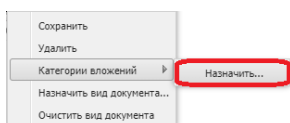
В открывшейся форме нажимаем кнопку «Присоединить файл...»



Выбираем файл с печатной формой плана закупок. На диалоговом окне «Привязка вложений к группам полей» нажимаем кнопку «Не привязывать»



После загрузки файла обязательно меняем его категорию на «Документы для ЕИС, передаваемые в составе плана закупок (223-ФЗ)». Для этого кликаем по файлу правой кнопкой мыши. В открывшемся контекстном меню выбираем пункт «Категории вложений» -> «Назначить...», выбираем категорию (Код 74)



На вкладке «Закупки» для удобства использования добавьте колонки «Порядковый номер закупки», это и есть номер позиции плана в ЕИС, «Начальная (максимальная) цена контракта», «Наименование объекта или объектов закупки».

План закупок № 4 от 09.02.2021 — изменение

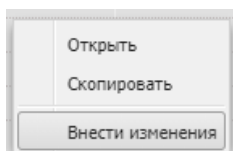
| Общая информация |        |                              |   |   |                    |                             |                             |
|------------------|--------|------------------------------|---|---|--------------------|-----------------------------|-----------------------------|
| Номер строки     | Номер  | Порядковый номер закупки (1) | Начальная (максимальная) цена контракта | Наименование объекта или объектов закупки   | Статус             | Номер позиции плана закупки | Объем финансирования: Т год |
| 1                | 160082 | 1                            | 140 400,00                              | Услуги по вывозу и утилизации медицинских отходов класса «А»                                | Закупка утверждена | ПГ.223000000020.21.00001    |                             |
| 2                | 160091 | 10                           | 102 816,00                              | Услуги по сопровождению организационно-распорядительной документации по требованиям Фе...   | Закупка утверждена | ПГ.223000000020.21.00061    |                             |
| 3                | 160092 | 11                           | 105 432,00                              | Поставка лекарственного препарата: "Мельдоний"  | Закупка утверждена | ПГ.223000000020.21.00062    |                             |
| 4                | 160093 | 12                           | 607 696,00                              | Поставка медицинского расходного материала (иглы, катетеры, шприцы)                         | Закупка утверждена | ПГ.223000000020.21.00063    | 5                           |
| 5                | 160094 | 13                           | 1 027 510,00                            | Проектные и изыскательские работы по адресу: г. Тюмень, ул. Профсоюзная, 79/1               | Закупка утверждена | ПГ.223000000020.21.00064    |                             |
| 6                | 160095 | 14                           | 265 500,00                              | Услуги внутрисюевой, международной и международной связи                                    | Закупка утверждена | ПГ.223000000020.21.00065    | 2                           |
| 7                | 160096 | 15                           | 290 500,00                              | Поставка нефтепродуктов с использованием топливных карт                                     | Закупка утверждена | ПГ.223000000020.21.00066    | 2                           |
| 8                | 160097 | 16                           | 999 936,00                              | Оказание автотранспортных услуг в целях оказания неотложной медицинской помощи, транспор... | Закупка утверждена | ПГ.223000000020.21.00067    | 4                           |

Отметьте «галочкой» все позиции плана закупок (все строки). Для этого нажмите на галку в шапке таблицы.

План закупок № 4 от 09.02.2021 — изменение

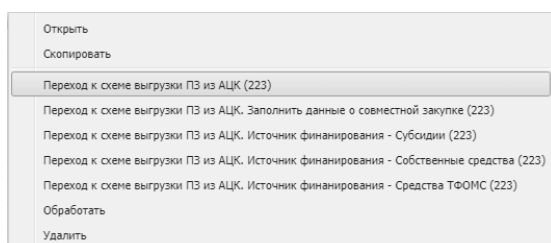
| Общая информация                    |       |                              |    |
|-------------------------------------|-------|------------------------------|----|
| Номер строки                        | Номер | Порядковый номер закупки (1) |    |
| <input checked="" type="checkbox"/> | 1     | 160082                       | 1  |
| <input checked="" type="checkbox"/> | 2     | 160091                       | 10 |
| <input checked="" type="checkbox"/> | 3     | 160092                       | 11 |
| <input checked="" type="checkbox"/> | 4     | 160093                       | 12 |
| <input checked="" type="checkbox"/> | 5     | 160094                       | 13 |

Затем выполните кликните правой кнопкой мыши по любой позиции, в отобразившемся контекстном меню кликните пункт «Внести изменения»



Все строки изменят статус «Закупка утверждена» на «новый».

Не снимая выделение всех позиций кликните правой кнопкой мыши по любой позиции, в отобразившемся контекстном меню кликните пункт «Переход к схеме выгрузки ПЗ из АЦК (233)».



Во всех выбранных закупках автоматически произойдут следующие изменения:

- Снимается галка «Документ загружен из ЕИС».
- Проставляется галка «Изменение в иных случаях, установленных положением о закупке и другими документами заказчика»
- В поле «Основание внесения изменений» сохраняется значение «Синхронизация с РМИС»
- Заполняется поле «Организатор» значением организации заказчика.
- Заполняется источник финансирования значением «Средства от иной, приносящей доход деятельности». При этом год источника финансирования заполняется в соответствии с планируемой датой публикации закупки.
- Заполняется поле «Код субсидии» значением «223-ФЗ»
- Заполняется поле «Отраслевой код» значением «223-ФЗ»

Отметьте «Галочкой» только те позиции, в которых предусмотрено финансирование за счет субсидий. Кликните правой кнопкой мыши по любой из выделенных позиции, в отобразившемся контекстном меню кликните пункт «Переход к схеме выгрузки ПЗ из АЦК. Источник финансирования - Субсидии (233)».

Отметьте «Галочкой» только те позиции, в которых предусмотрено финансирование за счет средств ОМС. Кликните правой кнопкой мыши по любой из выделенных позиции, в отобразившемся контекстном меню кликните пункт «Переход к схеме выгрузки ПЗ из АЦК. Источник финансирования – Средства ТФОМС (233)».

Отметьте «Галочкой» только те позиции, которые будут проходить в виде совместной закупки. Кликните правой кнопкой мыши по любой из выделенных позиции, в отобразившемся контекстном меню кликните пункт «Переход к схеме выгрузки ПЗ из АЦК. Заполнить данные о совместной закупке (233)».

После выполненных действий Вы должны зайти **в каждую из позиций** и выполнить следующие изменения:

- Отобразить КБК в разделе «Финансирование» (вкладка «Объект закупки»), в тех позициях, где источником финансирования является «Субсидии, предоставленные из бюджетов бюджетной системы РФ». Особое внимание уделить коду «КЦСР» в котором зашиты ссылки на государственную программу Тюменской области, региональный и федеральный проекты;

**ВАЖНО!** При заполнении источника финансирования необходимо соблюдать соответствие года источника финансирования и года публикации извещения. Источник финансирования имеет характеристику «Год», в частности источник «Субсидии, предоставленные из бюджетов бюджетной системы РФ» 2021 года и источник «Субсидии, предоставленные из бюджетов бюджетной системы РФ» 2020 года — это разные источники!!

Особое внимание нужно уделять заполнению объёмов финансирования в соответствующие периоды. Разделы «Текущий год», «Первый год», «Второй год» и «Будущий период» заполняются с учетом года источника финансирования!!

Например, год источника финансирования 2021, тогда «Текущий год» это 2021, «Первый год» это 2022, «Второй год» это 2023 и «Будущий период» это 2024, 2025 и т.д.

А если год источника финансирования 2020, тогда «Текущий год» это 2020, «Первый год» это 2021, «Второй год» это 2022 и «Будущий период» это 2023, 2024 и т.д

Финансирование . Строка №1 — изменение

Источник финансирования: 2020 Субсидии предоставленные из бюджетов бюджетной системы РФ

Получатель: Автономное стационарное учреждение социального обслуживания населения Тюменской области "Кунчурский психоневрологический интернат"

Отраслевой код: 0 223-ФЗ

Код субсидии: 0 223-ФЗ

КФСР: 00.00 НЕ УКАЗАНО

КЦСР: 58.0.P1.000000 Региональный проект "Финансовая поддержка семей при рождении детей" в рамках реализации национального проекта "Демография"

КВР: 0.0.0 НЕ УКАЗАНО

КОСГУ: 0.0.0 НЕ УКАЗАНО

КВФО: 0 Неклассифицированный источник

Объем финансового обеспечения

|                 | Запланировано: | Доступный остаток (?): | Превышение (?): |
|-----------------|----------------|------------------------|-----------------|
| Текущий год:    | 200 000,00     | 0,00                   | 0,00            |
| Первый год:     | 60 000,00      | 0,00                   | 0,00            |
| Второй год:     | 0,00           | 0,00                   | 0,00            |
| Будущий период: | 0,00           |                        |                 |
| Всего:          | 260 000,00     |                        |                 |

- В разделе «Спецификация» (вкладка «Объект закупки») заполнить «Наименование продукции»;
- В разделе «Спецификация» (вкладка «Объект закупки») заполнить «Тип объекта закупки»;
- В разделе «Спецификация» (вкладка «Объект закупки») заполнить «Цена»;
- На вкладке «Общая информация» Заполнить поле «Планируемая дата заключения договора»;
- Перепроверить признак «Привлечение подрядчиков из числа субъектов малого и среднего предпринимательства» (вкладка «Общая информация»);
- Заполнить поле «Объем привлечения подрядчиков СМП/ССП» (вкладка «Объект закупки»);
- Заполнить поле «Детализация объёмов оплаты долгосрочного договора по годам» (вкладка «Объект закупки»).



После заполнения данных в ЭД «Закупка» ее можно обработать => ее статус изменится на «Согласование».

После обработки всех позиций плана закупок, обрабатываем ЭД «План закупок 223-ФЗ» до статуса «План утвержден», после чего выполняем действие «Выгрузить план в ЕИС».

В случае, если во время процесса обработки позиций плана закупок, описанного выше (который может затянуться на несколько дней) появится острая необходимость создать из ЭД «План закупок 223-ФЗ» новые ЭД «Заявка на закупку», то сделать это можно только из ЭД «План закупок 223-ФЗ», находящимся в статусе «Изменение плана». При этом ЭД «Закупка» должна находиться в статусе «Закупка утверждена». Если ЭД «Закупка» будет в статусе «Изменение закупи», то необходимо удалить порожденный из нее ЭД «Закупка», находящийся в статусе «новый».